

**CORSO DI LAUREA MAGISTRALE IN TEORIA E TECNOLOGIA DELLA COMUNICAZIONE**

## **IL PIANO DI STUDIO**

**Guida alla compilazione**



# Che cos'è il piano di studio?



Il piano di studio è l'insieme delle attività formative obbligatorie, delle attività previste come opzionali e delle attività formative scelte autonomamente dallo studente, in coerenza con il Regolamento Didattico del Corso di Studio.



Di norma vengono proposte due tipologie di piano, «**da approvare**» e «**pre-approvato**».

Il piano **da approvare** consente di selezionare, come esami a scelta libera, oltre a quelli del tuo Corso, anche insegnamenti offerti da altri Corsi dell'Ateneo. Questo tipo di piano, che risulta «proposto» al momento della conferma, deve essere approvato dal Consiglio di Coordinamento Didattico del tuo Corso dopo il termine previsto per la presentazione; solo successivamente sarà inserito nella tua carriera.

Il piano **pre-approvato** permette di inserire, come esami a scelta libera, le attività consigliate dal tuo Corso di studio. Il piano risulta pertanto automaticamente approvato, senza la necessità che venga esaminato dopo il termine previsto per la presentazione.

## Quando si compila?



All'atto dell'immatricolazione ti viene attribuito automaticamente un piano di studio denominato statutario che comprende tutte le attività formative obbligatorie. Successivamente, nei periodi stabiliti dall'Ateneo, in genere nei mesi di novembre e marzo, sarai tenuto a presentare un piano di studio con l'indicazione delle attività opzionali e di quelle a scelta libera, nel rispetto del numero di crediti da acquisire, i vincoli e le eventuali regole di propedeuticità secondo il Regolamento Didattico del tuo Corso.

Il calendario dettagliato, aggiornato annualmente, è disponibile nella pagina web <https://www.unimib.it/servizi/segreteria-studenti/piani-degli-studi/area-scienze>, nel documento «AVVISO PRESENTAZIONE PIANI DI STUDIO».

## Come si presenta?

Il piano deve essere presentato telematicamente, entrando nella pagina web del servizio Segreteria OnLine, all'indirizzo <https://s3w.si.unimib.it/Home.do>

Al termine della procedura **devi confermare il piano**, utilizzando l'apposito pulsante CONFERMA.

Il piano lasciato in bozza non viene esaminato. La compilazione online ti è consentita fino a quando risulti essere iscritto in corso.

Gli studenti fuori corso dovranno presentare un'istanza cartacea all'Ufficio Gestione Carriere, inviandola all'indirizzo [segr.studenti.scienze@unimib.it](mailto:segr.studenti.scienze@unimib.it).

## Posso modificare il piano scelto ?



Ti è consentito modificare il piano ma solo nei periodi stabiliti, in genere nei mesi di novembre e marzo.

Fino all'attuazione del nuovo piano di studio sei tenuto a osservare il precedente piano e non puoi iscriverti agli appelli degli insegnamenti di cui hai richiesto l'inserimento.

Puoi sostenere le prove di verifica relative a un'attività formativa **solo** se l'attività è presente nell'ultimo piano di studio approvato. Gli esami sostenuti **non possono essere eliminati** dal piano.

### **Anticipo degli esami (art.13 Regolamento degli Studenti)**

Gli studenti possono sostenere gli esami inseriti nel piano approvato e riferiti ad un anno successivo a quello di iscrizione, chiedendone l'inserimento in libretto all'Ufficio gestione carriere del Settore di Scienze, solo se gli insegnamenti sono attivati e se hanno acquisito almeno il 50% dei crediti **CURRICULARI** riferiti all'anno di iscrizione, come da Regolamento didattico del Corso, e comunque nel rispetto di eventuali propedeuticità.

Gli esami a scelta libera possono essere anticipati indipendentemente dal numero di crediti acquisiti, accedendo alla sezione "Appelli disponibili" nella homepage della propria pagina personale e cliccando poi sulla voce "Ricerca appelli" collocata sotto la lista degli esami visualizzati." (vedi slide 16)

# Come si compila?



Per accedere effettua il login alla pagina <https://s3w.si.unimib.it/Home.do>

La maschera presenta la/le carriera/e collegate al tuo nome. Seleziona quella in stato attivo per iniziare.

Nel periodo di apertura dei piani, il piano di studio è modificabile: clicca la voce “vai al piano” (fig.1).

**Benvenuto MARIO ROSSI**

**Dati Personali** Visualizza dettagli ►

**Informazioni carriera** Visualizza dettagli ►

**Pannello di controllo** Nascondi dettagli ▼

**Messaggi** Nascondi dettagli ▼

Processo	Stato	Da fare
Tasse	● situazione regolare	<a href="#">visualizza</a>
Piano carriera	● modificabile	<a href="#">vai al piano</a>
Appelli disponibili	● 0 appelli disponibili	
Iscrizioni appelli	● 0 prenotazioni	

**Messaggi Personali**

Mittente	Titolo	Data
nessun messaggio		

[altri...](#)

Fig. 1

La maschera presenta il piano di studio cosiddetto statutario (figura 2) che comprende le attività e gli insegnamenti obbligatori secondo il Regolamento Didattico del Corso. Le attività del primo anno risultano contraddistinte dall'indicazione «Frequentata» poiché il piano è già associato alla tua carriera. Clicca «Modifica piano» per proseguire.

**Stato:** APPROVATO  
**Tipo Piano:** Piano attribuito d'ufficio (Statutario)  
**Data ultima** 16/01/2020  
**variazione:**  
**Anno di offerta:** 2019  
**Anno del** 2019  
**regolamento:**

**Legenda:** Attività didattiche scelte   Attività didattiche obbligatorie

**Attività Didattiche - Anno di Corso 1**

Codice	Descrizione	Stato
F9201P100	COGNIZIONE E LINGUAGGIO	Frequentata
F9201P008	DIRITTO DELL'INFORMAZIONE, DELLA COMUNICAZIONE E DELL'INFORMATICA	Frequentata
F9201P007	ERGONOMIA COGNITIVA	Frequentata
F9201P011	LABORATORIO DI COMUNICAZIONE VISIVA	Frequentata
F9201P025	STRUMENTI E APPLICAZIONI DEL WEB	Frequentata

**Attività Didattiche - Anno di Corso 2**

Codice	Descrizione	Stato
F9201P004	COMUNICAZIONE VISIVA E DESIGN DELLE INTERFACCE	
F9201P042	PROVA FINALE	
F9201P040	TIROCINIO	





Modifica piano

Stampa Piano

Fig. 2

Ti viene chiesto di scegliere tra due tipi di schemi, come descritto sopra, GGG- DA APPROVARE oppure GGGA - PREAPPROVATO.

**PIANO DA APPROVARE:** Seleziona GGG-DA APPROVARE e clicca OK (fig. 3).



[» Piano Carriera](#) » Scelta Schema di Piano

### Scelta degli Insegnamenti di: **MARIO ROSSI**

Sarà ora possibile scegliere gli insegnamenti da inserire nel proprio piano di studio. Al termine del periodo di presentazione, tutti i piani confermati verranno presi in considerazione.

#### Cosa sono i piani preapprovati e perché sceglierli



I piani *preapprovati* sono piani-modello che presentano una serie di opzioni per la attività a libera scelta **già validate**.

I piani *preapprovati* non vengono inviati alle commissioni ma vengono **automaticamente approvati** al termine del periodo di presentazione, gli studenti che li scelgono avranno a disposizione gli esami nel libretto **immediatamente** al termine del periodo di presentazione del piano.

Si consiglia di verificare la possibilità di personalizzare il proprio percorso di studi utilizzando un piano *preapprovato* e solo se questo non è possibile scegliere il piano *da approvare* che prevede opzioni per la attività a libera scelta su tutti i corsi dell'Ateneo. I piani da approvare verranno inviati alle competenti commissioni e lo studente dovrà attendere l'esito per avere a disposizione gli insegnamenti sul proprio libretto. Si ricorda che, finché è aperto il termine di presentazione dei piani, è comunque possibile modificare la propria scelta in qualsiasi momento.

NB: alcuni corsi di studio **non prevedono** piani preapprovati.

#### Schemi di piano

	Descrizione	Apri
<input checked="" type="radio"/>	GGG - DA APPROVARE Percorso: PERCORSO COMUNE	
<input type="radio"/>	GGGA - PREAPPROVATO Percorso: PERCORSO COMUNE	

OK

Fig.3

Clicca “Prosegui compilazione Piano Carriera” per procedere (fig. 4).



The screenshot shows a web application interface for the University of Milano-Bicocca. At the top, there is a header with the university logo on the left, a row of colorful human icons in the center, and the 'Segreteria On Line' logo on the right. Below the header, a breadcrumb trail reads '» Piano Carriera » Avvertenze'. The main content area features the title 'Piano Carriera di: MARIO ROSSI' and a section titled 'Avvertenze per la compilazione del Piano Carriera'. The text in this section informs the user that they are now choosing activities and must follow the rules, avoiding browser back/forward buttons, and confirming the plan at the end. A prominent blue button labeled 'Prosegui compilazione Piano Carriera' is centered below the text. A red footer bar at the bottom contains a 'Home' link.

UNIVERSITÀ DEGLI STUDI DI MILANO  
BICOCCA

Segreteria On Line

MENU

» [Piano Carriera](#) » Avvertenze

Piano Carriera di: **MARIO ROSSI**

Avvertenze per la compilazione del Piano Carriera

Inizierà ora la scelta delle attività. In caso di messaggi di errore, verificare di aver rispettato le regole. Non utilizzare i tasti indietro o avanti del browser poiché potrebbe portare a malfunzionamenti. Al termine della compilazione confermare il piano attraverso l'apposito pulsante, i piani non confermati vengono eliminati

Prosegui compilazione Piano Carriera

Home

Fig. 4



Nella maschera seguente sono elencati e contraddistinti con il segno di spunta gli insegnamenti obbligatori del **primo anno** con i relativi crediti (fig. 5). Clicca "Regola succ." per proseguire nella compilazione.

## Scelta degli Insegnamenti di: **MARIO ROSSI**

Questa pagina consente di effettuare la selezione delle attività didattiche da inserire nella propria Scelta degli Insegnamenti. Vengono inoltre mostrate le attività già scelte e considerate valide per il conseguimento del titolo (non sovranumerarie).

### **NOTA BENE**

L'utilizzo dei pulsanti del browser per andare avanti o indietro nel wizard può portare ad anomalie ed errori nella compilazione del piano. Attenersi alla navigazione proposta all'interno della pagina.

### **Regola di Scelta - num.1 - Anno di Corso 1**

*NOTA BENE* Gli studenti possono sostenere gli esami inseriti nel piano approvato e riferiti ad un anno successivo a quello di iscrizione, chiedendone l'inserimento in libretto all'Ufficio gestione carriere del Settore di Scienze, solo se gli insegnamenti sono attivati e se hanno acquisito almeno il 50% dei crediti CURRICULARI riferiti all'anno di iscrizione, come da Regolamento didattico del Corso, e comunque nel rispetto di eventuali propedeuticità. Gli esami a scelta libera possono essere anticipati indipendentemente dal numero di crediti acquisiti, accedendo alla sezione "Appelli disponibili" nella homepage della propria pagina personale e cliccando poi sulla voce "Ricerca appelli" collocata sotto la lista degli esami visualizzati.

OBBLIGATORI - 1° anno - Attività Obbligatorie:

- ☒ COGNIZIONE E LINGUAGGIO (F9201P100) - [ CFU: 8 ]
- ☒ DIRITTO DELL'INFORMAZIONE, DELLA COMUNICAZIONE E DELL'INFORMATICA (F9201P008) - [ CFU: 8 ]
- ☒ ERGONOMIA COGNITIVA (F9201P007) - [ CFU: 8 ]
- ☒ LABORATORIO DI COMUNICAZIONE VISIVA (F9201P011) - [ CFU: 4 ]
- ☒ STRUMENTI E APPLICAZIONI DEL WEB (F9201P025) - [ CFU: 8 ]

Regola succ.

Dati del Piano di Studio in compilazione

Anno di offerta: 2021

Anno del regolamento: 2021

**Attenzione: l'offerta formativa di TTC è cambiata rispetto allo scorso anno, questa schermata è quindi solo indicativa del formato e delle scelte da fare in questo passo**

Fig. 5

In questa pagina devi selezionare un insegnamento del **primo anno**, da 8 crediti, di tipo caratterizzante, ambito *Discipline socio-economiche, storico-politiche e cognitive*, a scelta tra due opzioni possibili (fig. 6). Dopo aver scelto, clicca il pulsante “Regola succ.” per proseguire.

**NOTA:** nella parte inferiore di ogni pagina sono riassunti gli insegnamenti obbligatori e tutte le attività via via selezionate durante la compilazione (esempio fig. 6).

## Scelta degli Insegnamenti di: MARIO ROSSI

Questa pagina consente di effettuare la selezione delle attività didattiche da inserire nella propria Scelta degli Insegnamenti. Vengono inoltre mostrate le attività già scelte e considerate valide per il conseguimento del titolo (non sovrannumerarie).

**NOTA BENE**  
L'utilizzo dei pulsanti del browser per andare avanti o indietro nel wizard può portare ad anomalie ed errori nella compilazione del piano. Attenersi alla navigazione proposta all'interno della pagina.

**Regola di Scelta - num.2 - Anno di Corso 1**  
Scegli 8 CFU tra i seguenti insegnamenti - Scegli esattamente 8 CFU tra i seguenti esami

**Opzioni scegliibili dalla regola:**

- ☐ PSICOFISICA E PERCEZIONE (F9201P006) - [ CFU: 8 ]
- ☐ PSICOLOGIA COGNITIVA PER LA COMUNICAZIONE (F9201P202) - [ CFU: 8 ]

CFU Min:  CFU Max:

**Dati del Piano di Studio in compilazione**  
Anno di offerta: 2019  
Anno del regolamento: 2019

**Attività già inserite**  
Elenco delle attività didattiche selezionate durante la compilazione del piano, suddivise per anno di corso e ordinate secondo il codice.

**Attività Didattiche - Anno di Corso 1**

Codice	Descrizione			
F9201P100	COGNIZIONE E LINGUAGGIO			
F9201P008	DIRITTO DELL'INFORMAZIONE, DELLA COMUNICAZIONE E DELL'INFORMATICA			
F9201P007	ERGONOMIA COGNITIVA			
F9201P011	LABORATORIO DI COMUNICAZIONE VISIVA			
F9201P025	STRUMENTI E APPLICAZIONI DEL WEB			

**Attenzione: l'offerta formativa di TTC è cambiata rispetto allo scorso anno, questa schermata è quindi solo indicativa del formato e delle scelte da fare in questo passo**

Fig. 6

Dovrai poi selezionare due insegnamenti del **primo anno**, di 6 crediti, di tipo caratterizzante, ambito *Teorie e tecniche dell'informazione e della comunicazione*, a scelta tra cinque opzioni possibili (fig. 7).  
Clicca il pulsante “Regola succ.” per proseguire nella compilazione.

## Scelta degli Insegnamenti di: **MARIO ROSSI**

Questa pagina consente di effettuare la selezione delle attività didattiche da inserire nella propria Scelta degli Insegnamenti. Vengono inoltre mostrate le attività già scelte e considerate valide per il conseguimento del titolo (non sovrannumerarie).

**NOTA BENE**  
L'utilizzo dei pulsanti del browser per andare avanti o indietro nel wizard può portare ad anomalie ed errori nella compilazione del piano. Attenersi alla navigazione proposta all'interno della pagina.

**Regola di Scelta - num.3 - Anno di Corso 1**  
Scegli 12 CFU tra i seguenti insegnamenti - Scegli esattamente 12 CFU tra i seguenti esami

**Opzioni scegliibili dalla regola:**

- ☐ COMUNICAZIONE DIGITALE (F9201P200) - [ CFU: 6 ]
- ☐ ELEMENTI DI INFORMATICA (F9201P201) - [ CFU: 6 ]
- ☐ GESTIONE DELLA CONOSCENZA (F9201P027) - [ CFU: 6 ]
- ☐ MULTIMEDIA DATA PROCESSING (F9201P211) - [ CFU: 6 ]
- ☐ SISTEMI INFORMATIVI (F9201P026) - [ CFU: 6 ]

CFU Min:0

CFU Max:0

Regola prec.

Regola succ.

**Dati del Piano di Studio in compilazione**  
**Anno di offerta:** 2019  
**Anno del regolamento:** 2019

**Attenzione: l'offerta formativa di TTC è cambiata rispetto allo scorso anno, questa schermata è quindi solo indicativa del formato e delle scelte da fare in questo passo**

Fig. 7

In questa maschera compaiono già contraddistinte con un segno di spunta le attività obbligatorie del **secondo anno** (fig. 8), comprensive della Prova finale di 24 crediti e del tirocinio di 4 crediti.  
*Proseguì con la compilazione cliccando "Regola succ."*.



UNIVERSITÀ DEGLI STUDI DI MILANO  
BICOCCA

Segreteria On Line

MENU

## Scelta degli Insegnamenti di: **MARIO ROSSI**

Questa pagina consente di effettuare la selezione delle attività didattiche da inserire nella propria Scelta degli Insegnamenti. Vengono inoltre mostrate le attività già scelte e considerate valide per il conseguimento del titolo (non sovrannumerarie).

**NOTA BENE**  
L'utilizzo dei pulsanti del browser per andare avanti o indietro nel wizard può portare ad anomalie ed errori nella compilazione del piano. Attenersi alla navigazione proposta all'interno della pagina.

**Regola di Scelta - num.4 - Anno di Corso 2**  
OBBLIGATORI - 2° anno - Attività Obbligatorie:

- ☒ COMUNICAZIONE VISIVA E DESIGN DELLE INTERFACCE (F9201P004) - [ CFU: 8 ]
- ☒ PROVA FINALE (F9201P042) - [ CFU: 24 ]
- ☒ TIROCINIO (F9201P040) - [ CFU: 4 ]

Regola prec. Regola succ.

**Dati del Piano di Studio in compilazione**  
Anno di offerta: 2019  
Anno del regolamento: 2019

Fig. 8

In questa pagina devi scegliere un insegnamento del **secondo anno**, di tipo affine e integrativo, di 8 crediti, tra cinque opzioni possibili (fig. 9). *Clicca «Regola succ.» per proseguire nella compilazione.*



## Scelta degli Insegnamenti di: **MARIO ROSSI**

Questa pagina consente di effettuare la selezione delle attività didattiche da inserire nella propria Scelta degli Insegnamenti. Vengono inoltre mostrate le attività già scelte e considerate valide per il conseguimento del titolo (non sovrannumerarie).

**NOTA BENE**  
L'utilizzo dei pulsanti del browser per andare avanti o indietro nel wizard può portare ad anomalie ed errori nella compilazione del piano. Attenersi alla navigazione proposta all'interno della pagina.

**Regola di Scelta - num.5 - Anno di Corso 2**  
Scegli 8 CFU tra i seguenti insegnamenti - Scegli esattamente 8 CFU tra i seguenti esami

**Opzioni scegliibili dalla regola:**

- ☐ APPLIED SOCIAL COGNITION TO PUBLIC POLICIES (F9201P213) - [ CFU: 8 ]
- ☐ CONSUMER PSYCHOLOGY (F9201P212) - [ CFU: 8 ]
- ☐ DIGITAL MARKETING (F9201P207) - [ CFU: 8 ]
- ☐ PSICOLOGIA DELLE INFLUENZE SOCIALI (F9201P021) - [ CFU: 8 ]
- ☐ STRUMENTI DI INDAGINI PER LE ORGANIZZAZIONI E I MERCATI (F9201P019) - [ CFU: 8 ]

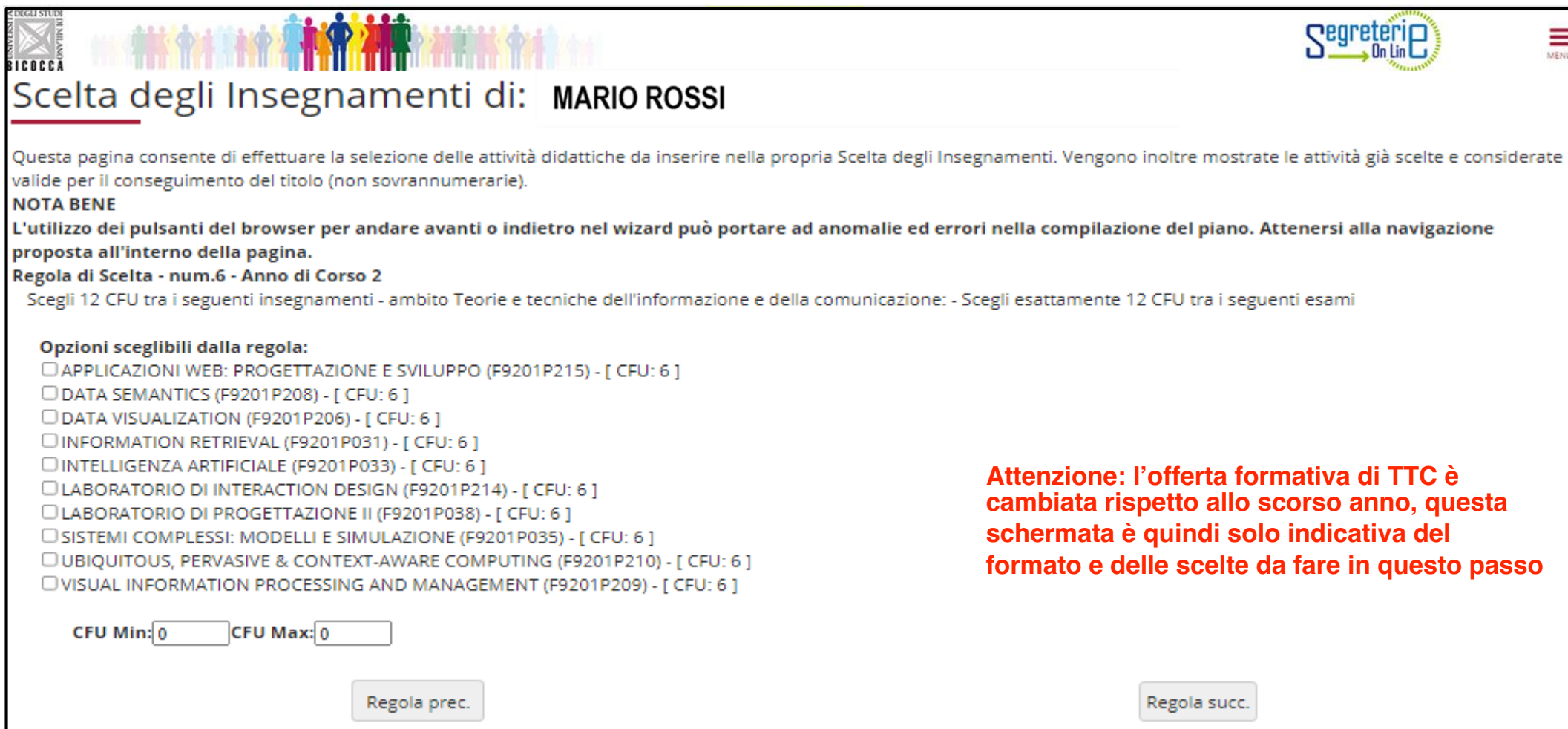
CFU Min:  CFU Max:

**Dati del Piano di Studio in compilazione**  
**Anno di offerta:** 2019  
**Anno del regolamento:** 2019

**Attenzione: l'offerta formativa di TTC è cambiata rispetto allo scorso anno, questa schermata è quindi solo indicativa del formato e delle scelte da fare in questo passo**

Fig. 9

Dovrai poi scegliere due insegnamenti del **secondo anno** di tipo caratterizzante da 6 crediti, ambito *Teorie e tecniche dell'informazione e della comunicazione*, tra alcune opzioni possibili (fig. 10).  
Clicca «Regola succ.» per proseguire nella compilazione.



**Scelta degli Insegnamenti di: MARIO ROSSI**

Questa pagina consente di effettuare la selezione delle attività didattiche da inserire nella propria Scelta degli Insegnamenti. Vengono inoltre mostrate le attività già scelte e considerate valide per il conseguimento del titolo (non sovranumerarie).

**NOTA BENE**  
L'utilizzo dei pulsanti del browser per andare avanti o indietro nel wizard può portare ad anomalie ed errori nella compilazione del piano. Attenersi alla navigazione proposta all'interno della pagina.

**Regola di Scelta - num.6 - Anno di Corso 2**  
Scegli 12 CFU tra i seguenti insegnamenti - ambito Teorie e tecniche dell'informazione e della comunicazione: - Scegli esattamente 12 CFU tra i seguenti esami

**Opzioni scegliibili dalla regola:**

- ☐ APPLICAZIONI WEB: PROGETTAZIONE E SVILUPPO (F9201P215) - [ CFU: 6 ]
- ☐ DATA SEMANTICS (F9201P208) - [ CFU: 6 ]
- ☐ DATA VISUALIZATION (F9201P206) - [ CFU: 6 ]
- ☐ INFORMATION RETRIEVAL (F9201P031) - [ CFU: 6 ]
- ☐ INTELLIGENZA ARTIFICIALE (F9201P033) - [ CFU: 6 ]
- ☐ LABORATORIO DI INTERACTION DESIGN (F9201P214) - [ CFU: 6 ]
- ☐ LABORATORIO DI PROGETTAZIONE II (F9201P038) - [ CFU: 6 ]
- ☐ SISTEMI COMPLESSI: MODELLI E SIMULAZIONE (F9201P035) - [ CFU: 6 ]
- ☐ UBIQUITOUS, PERVASIVE & CONTEXT-AWARE COMPUTING (F9201P210) - [ CFU: 6 ]
- ☐ VISUAL INFORMATION PROCESSING AND MANAGEMENT (F9201P209) - [ CFU: 6 ]

CFU Min:  CFU Max:

**Attenzione: l'offerta formativa di TTC è cambiata rispetto allo scorso anno, questa schermata è quindi solo indicativa del formato e delle scelte da fare in questo passo**

Fig. 10

# ATTIVITA' A SCELTA LIBERA DELLO STUDENTE


Nelle regole che seguono, a partire da quella dedicata agli esami svolti in ERASMUS (fig. 12) ti viene chiesto di scegliere gli insegnamenti offerti dal tuo Corso e/o da altri Corsi di laurea magistrale dell'Ateneo per conseguire i crediti a scelta libera, come previsto dal Regolamento didattico del Corso, per un totale di 8 crediti.

**ATTENZIONE:** se selezioni un insegnamento di 8 crediti a scelta libera, non puoi conseguire altri crediti. Se invece selezioni esami la cui somma supera 8 crediti, per esempio un esame da 6 e uno da 4 crediti, oppure due esami da 6 crediti, ti è consentito «sforare» il limite di 8, fino a conseguire 12 crediti al massimo.

Nel caso in cui scegliessi un insegnamento da 6 CFU è anche possibile completare i crediti a scelta libera con una integrazione **di 2 CFU di "Altre attività"**. Tali attività dovranno essere concordate preventivamente con il docente del corso da 6 CFU o con altro docente.



Dati Personali <span>Visualizza dettagli ►</span>		
Pannello di controllo <span>Nascondi dettagli ▼</span>		
Processo	Stato	Da fare
Tasse	🟢 situazione regolare	<a href="#">visualizza</a>
Piano carriera	🔴 non modificabile	
Appelli disponibili	🟡 1 appello disponibile	<a href="#">prenota</a>
Iscrizioni appelli	🟢 3 prenotazioni	<a href="#">visualizza</a>



Appelli disponibili per insegnamenti del proprio libretto				
	Attività didattica	Appello	Descrizione	Svolg. Esame (D = Distanza, P = Presenza)
+	CHEMISTRY OF MARINE ENVIRONMENT	29/06/2021	Prova orale	D

Per la prenotazione agli appelli di insegnamenti non previsti nel proprio libretto accedere alla sezione [ricerca appelli](#).



Prenotazione appelli da piano	
Elenco delle Attività Didattiche presenti nel <a href="#">piano di studi</a> ma non ancora inserite nel libretto. Scegliere una di queste Attività per accedere alla lista degli appelli disponibili.	
Attività didattiche future che possono essere anticipate.	
Attività didattica [Codice]	Peso
+	COASTAL RISKS AND DYNAMICS [F7502Q023]
	6



Prenotazione appelli da offerta - Ricerca appello			
Attività Didattica: COASTAL RISKS AND DYNAMICS			
	Offerta nel corso	Appello	Descrizione
+	MARINE SCIENCES - SCIENZE MARINE	07/07/2021	Prova orale

Legenda: L = Corso di laurea; LS = Corso di laurea specialistica

In questa figura è illustrato il procedimento da adottare per l'anticipo delle attività a libera scelta.

Per poter procedere con la prenotazione dell'appello è necessario:

1. Selezionare la voce **Prenota** dalla sezione Appelli disponibili nella Home page di Segreteria online.
2. Selezionare poi **ricerca appelli** dalla schermata che elenca gli appelli disponibili.
3. Selezionare l'attività a libera scelta di proprio interesse
4. Procedere con la prenotazione all'appello.

Fig. 11



Utilizza questa regola (fig. 12) se partecipi al programma ERASMUS e se il tuo Learning Agreement prevede attività a scelta libera **NON** corrispondenti ad esami offerti dal nostro Ateneo. Puoi scegliere fino a 8 crediti.

Scegliendo meno di 8 crediti, dovrai completare i crediti a libera scelta inserendo attività previste dalle regole successive.

*Se utilizzi questa regola, clicca "Regola succ." per proseguire nella compilazione.*

*Se non intendi selezionare alcuna attività, clicca "**Salta la scelta**" per passare alla regola successiva.*

### Scelta degli Insegnamenti di: MARIO ROSSI

Questa pagina consente di effettuare la selezione delle attività didattiche da inserire nella propria Scelta degli Insegnamenti. Vengono inoltre mostrate le attività già scelte e considerate valide per il conseguimento del titolo (non sovrannumerarie).

**NOTA BENE**  
L'utilizzo dei pulsanti del browser per andare avanti o indietro nel wizard può portare ad anomalie ed errori nella compilazione del piano. Attenersi alla navigazione proposta all'interno della pagina.

**Regola di Scelta - num.8 - Anno di Corso 2**  
*Seleziona questa regola solo se partecipi al programma ERASMUS e il tuo Learning Agreement prevede "attività a libera scelta". Il numero massimo di crediti sostenibili è pari a 8. Se gli 8 crediti a libera scelta sono (o saranno) interamente acquisiti durante il periodo svolto in Erasmus con attività NON corrispondenti ad esami offerti dall'Università di Milano-Bicocca, seleziona questa regola. In caso contrario clicca "SALTA LA SCELTA".*

Attività a scelta svolte in ERASMUS - Scegli da 1 a 8 CFU tra i seguenti esami

**Opzioni scegliibili dalla regola:**

- ☐ ATTIVITA' A SCELTA SVOLTE IN ERASMUS (F9201P302) - [ CFU: 4 ]
- ☐ ATTIVITA' A SCELTA SVOLTE IN ERASMUS (F9201P300) - [ CFU: 8 ]
- ☐ ATTIVITA' A SCELTA SVOLTE IN ERASMUS (F9201P301) - [ CFU: 6 ]

CFU Min:  CFU Max:

Regola prec.

Salta la Scelta

Regola succ.





**Dati del Piano di Studio in compilazione**  
Anno di offerta: 2019  
Anno del regolamento: 2019

Fig. 12

Nella regola successiva (fig. 13) trovi l'elenco di tutti gli insegnamenti opzionali, offerti dal Regolamento del tuo Corso, al **primo anno**, e che in questa regola puoi selezionare per conseguire i crediti a scelta libera.

*Se utilizzi questa regola, clicca "Regola succ." per proseguire nella compilazione.*

*Se non intendi selezionare alcuna attività, clicca "**Salta la scelta**" per passare alla regola successiva.*



## Scelta degli Insegnamenti di: **MARIO ROSSI**

Questa pagina consente di effettuare la selezione delle attività didattiche da inserire nella propria Scelta degli Insegnamenti. Vengono inoltre mostrate le attività già scelte e considerate valide per il conseguimento del titolo (non sovrannumerarie).

**NOTA BENE**  
L'utilizzo dei pulsanti del browser per andare avanti o indietro nel wizard può portare ad anomalie ed errori nella compilazione del piano. Attenersi alla navigazione proposta all'interno della pagina.

**Regola di Scelta - num.9 - Anno di Corso 1**  
*Il Regolamento didattico del tuo Corso prevede 8 crediti a libera scelta dello studente. Puoi scegliere sia attività previste dal tuo Corso sia offerte da altri Corsi dell'Ateneo. Se selezioni insegnamenti la cui somma supera 8 CFU, ti è consentito superare il limite di 8 per un massimo di 4 CFU. Utilizza questa regola per scegliere tra le attività previste dal tuo Corso al primo anno. Se selezioni un insegnamento da 6 crediti e vuoi completare gli 8 crediti a scelta libera, come previsto dal tuo Regolamento, puoi scegliere nella regola successiva l'attività "F9201P070" - Altre attività da 2 crediti. Se non selezioni alcuna attività in questa regola clicca "SALTA LA SCELTA" per proseguire.*

Attività a scelta libera dello studente dal Regolamento del Corso - 1° anno - Scegli da 1 a 12 CFU tra i seguenti esami

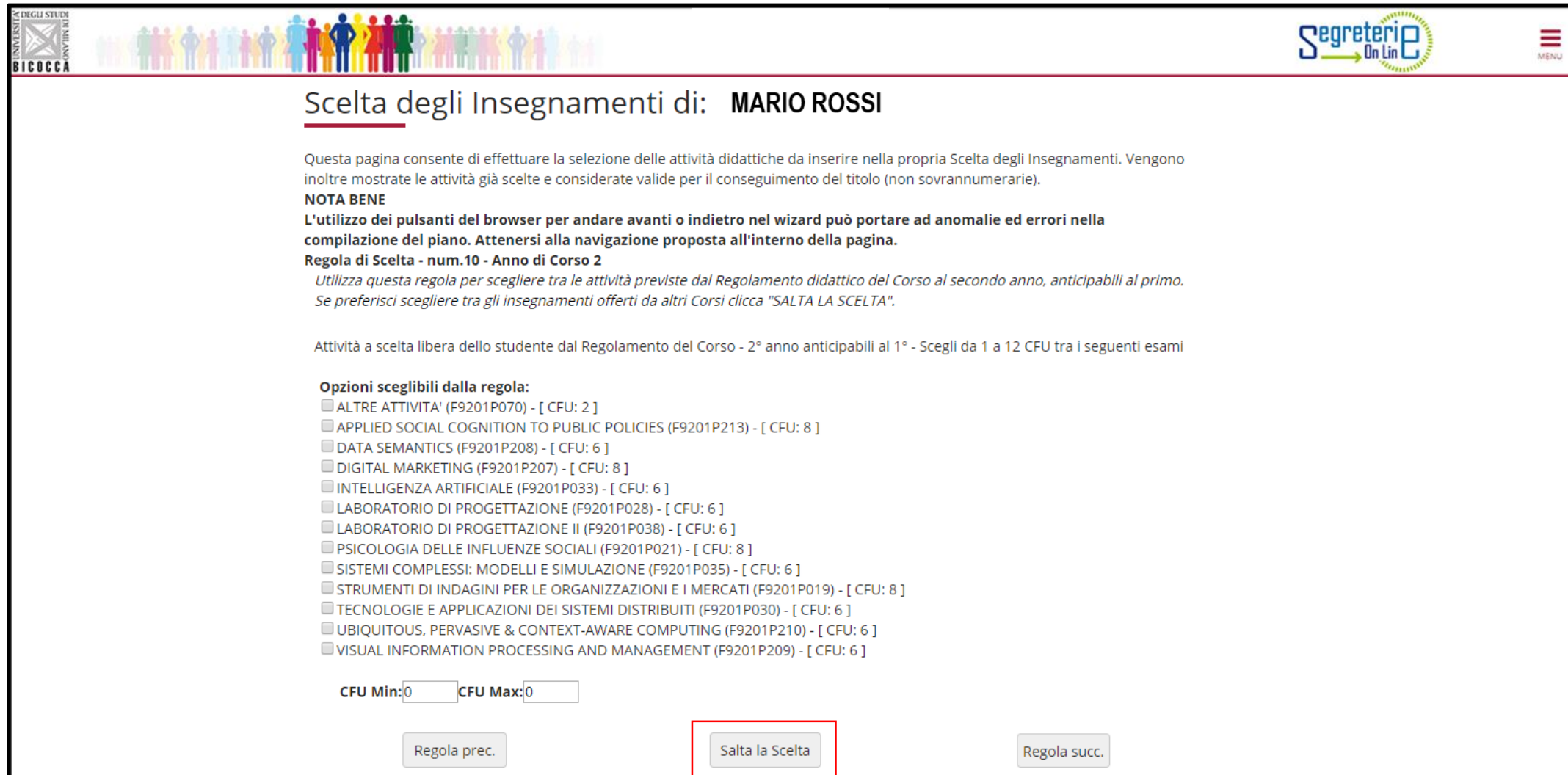
**Opzioni scegliibili dalla regola:**

- ☐ COMUNICAZIONE DIGITALE (F9201P200) - [ CFU: 6 ]
- ☐ ELEMENTI DI INFORMATICA (F9201P201) - [ CFU: 6 ]
- ☐ GESTIONE DELLA CONOSCENZA (F9201P027) - [ CFU: 6 ]
- ☐ PSICOFISICA E PERCEZIONE (F9201P006) - [ CFU: 8 ]

CFU Min:  CFU Max:

Fig 13

In questa regola (fig. 14) trovi l'elenco di tutti gli insegnamenti opzionali, offerti dal Regolamento del tuo Corso, al **secondo anno**, e che in questa regola puoi selezionare per conseguire i crediti a scelta libera. In elenco figurano le "Altre attività" da 2 crediti utili per raggiungere gli 8 crediti a libera scelta previsti qualora inserissi un insegnamento da 6 crediti a libera scelta. *Se utilizzi questa regola, clicca "Regola succ." per proseguire nella compilazione. Se non intendi selezionare alcuna attività, clicca "**Salta la scelta**" per passare alla regola successiva.*



**Scelta degli Insegnamenti di: MARIO ROSSI**

Questa pagina consente di effettuare la selezione delle attività didattiche da inserire nella propria Scelta degli Insegnamenti. Vengono inoltre mostrate le attività già scelte e considerate valide per il conseguimento del titolo (non sovrannumerarie).

**NOTA BENE**  
L'utilizzo dei pulsanti del browser per andare avanti o indietro nel wizard può portare ad anomalie ed errori nella compilazione del piano. Attenersi alla navigazione proposta all'interno della pagina.

**Regola di Scelta - num.10 - Anno di Corso 2**  
*Utilizza questa regola per scegliere tra le attività previste dal Regolamento didattico del Corso al secondo anno, anticipabili al primo. Se preferisci scegliere tra gli insegnamenti offerti da altri Corsi clicca "SALTA LA SCELTA".*

Attività a scelta libera dello studente dal Regolamento del Corso - 2° anno anticipabili al 1° - Scegli da 1 a 12 CFU tra i seguenti esami

**Opzioni scegliibili dalla regola:**

- ☐ ALTRE ATTIVITA' (F9201P070) - [ CFU: 2 ]
- ☐ APPLIED SOCIAL COGNITION TO PUBLIC POLICIES (F9201P213) - [ CFU: 8 ]
- ☐ DATA SEMANTICS (F9201P208) - [ CFU: 6 ]
- ☐ DIGITAL MARKETING (F9201P207) - [ CFU: 8 ]
- ☐ INTELLIGENZA ARTIFICIALE (F9201P033) - [ CFU: 6 ]
- ☐ LABORATORIO DI PROGETTAZIONE (F9201P028) - [ CFU: 6 ]
- ☐ LABORATORIO DI PROGETTAZIONE II (F9201P038) - [ CFU: 6 ]
- ☐ PSICOLOGIA DELLE INFLUENZE SOCIALI (F9201P021) - [ CFU: 8 ]
- ☐ SISTEMI COMPLESSI: MODELLI E SIMULAZIONE (F9201P035) - [ CFU: 6 ]
- ☐ STRUMENTI DI INDAGINI PER LE ORGANIZZAZIONI E I MERCATI (F9201P019) - [ CFU: 8 ]
- ☐ TECNOLOGIE E APPLICAZIONI DEI SISTEMI DISTRIBUITI (F9201P030) - [ CFU: 6 ]
- ☐ UBIQUITOUS, PERVASIVE & CONTEXT-AWARE COMPUTING (F9201P210) - [ CFU: 6 ]
- ☐ VISUAL INFORMATION PROCESSING AND MANAGEMENT (F9201P209) - [ CFU: 6 ]

CFU Min:  CFU Max:

Fig. 14

Puoi utilizzare questa regola per inserire, quali attività a libera scelta, gli insegnamenti in elenco, offerti dal tuo corso al secondo anno. Tali attività **NON** potranno essere anticipate.

*Se utilizzi questa regola, clicca "Regola succ." per proseguire nella compilazione.*

*Se non intendi selezionare alcuna attività, clicca "**Salta la scelta**" per passare alla regola successiva.*

### Scelta degli Insegnamenti di: MARIO ROSSI

Questa pagina consente di effettuare la selezione delle attività didattiche da inserire nella propria Scelta degli Insegnamenti. Vengono inoltre mostrate le attività già scelte e considerate valide per il conseguimento del titolo (non sovrannumerarie).

**NOTA BENE**  
L'utilizzo dei pulsanti del browser per andare avanti o indietro nel wizard può portare ad anomalie ed errori nella compilazione del piano. Attenersi alla navigazione proposta all'interno della pagina.

**Regola di Scelta - num.11 - Anno di Corso 2**  
*Utilizza questa regola per scegliere tra le attività previste dal tuo Corso al secondo anno, NON anticipabili. Se non selezioni alcuna attività in questa regola clicca "SALTA LA SCELTA" per proseguire.*

Attività a scelta libera dello studente dal Regolamento del Corso - 2° anno - NON anticipabili - Scegli da 1 a 12 CFU tra i seguenti esami

**Opzioni scegliibili dalla regola:**

- ☐ APPLICAZIONI WEB: PROGETTAZIONE E SVILUPPO (F9201P215) - [ CFU: 6 ]
- ☐ LABORATORIO DI INTERACTION DESIGN (F9201P214) - [ CFU: 6 ]

CFU Min:  CFU Max:

Regola prec.

Salta la Scelta

Regola succ.

**Dati del Piano di Studio in compilazione**  
Anno di offerta: 2021  
Anno del regolamento: 2021

Fig. 15

Con questa regola e la seguente puoi conseguire i crediti a scelta libera scegliendo tra gli insegnamenti offerti da altri Corsi di studio dell'Ateneo, al primo e/o al secondo anno.

Clicca "Aggiungi attività" (fig. 16) per accedere alla lista dei Corsi di laurea magistrale dell'Ateneo (fig.17), e quindi agli insegnamenti di **primo anno** (fig. 18).

Clicca «Salta regola» se preferisci scegliere tra gli insegnamenti offerti al tuo secondo anno.

### Scelta degli Insegnamenti di: MARIO ROSSI

Innanzitutto, se hai attività presenti nel libretto che è possibile considerare per soddisfare questa regola libera da offerta, ti verrà data la possibilità di selezionarle. Qualora la regola non sia ancora soddisfatta, ti verrà chiesto di selezionare un corso di studio e ti verranno mostrate tutte le attività didattiche ivi offerte suddivise per percorso di studio. Se la regola è opzionale, è possibile saltarla e passare direttamente alla successiva.

**NOTA BENE**  
L'utilizzo dei pulsanti del browser per andare avanti o indietro nel wizard può portare ad anomalie ed errori nella compilazione del piano. Attenersi alla navigazione proposta all'interno della pagina.

**Regola di Scelta - num.12** **Anno di Corso 1**

*Se non hai completato le scelte nelle regole precedenti utilizza questa regola per scegliere tra gli insegnamenti offerti da altri Corsi di studio al tuo primo anno di corso.*

Attività a scelta libera dello studente - 1° anno - Scegli da 1 a 12 CFU dall'Offerta Didattica dell'Ateneo

- Scelta di attività didattiche dal libretto
- Scelta del corso di studio
- Scelta dell'attività didattica

Regola prec.

Salta regola

Aggiungi attività

**Dati del Piano di Studio in compilazione**  
Anno di offerta: 2021  
Anno del regolamento: 2021

Fig.16

## Scelta degli Insegnamenti di: **MARIO ROSSI**

In questa pagina è presentata la lista dei corsi di studio: selezionandone uno verranno mostrate le attività didattiche offerte.

### **[2962] - DIPARTIMENTO DI SCIENZE UMANE PER LA FORMAZIONE "RICCARDO MASSA"**

[\[F0101R\] SCIENZE ANTROPOLOGICHE ED ETNOLOGICHE](#)

[\[F5701R\] FORMAZIONE E SVILUPPO DELLE RISORSE UMANE](#)

[\[F8501R\] SCIENZE PEDAGOGICHE](#)

### **[2956] - DIPARTIMENTO DI ECONOMIA, METODI QUANTITATIVI E STRATEGIE DI IMPRESA**

[\[F5602M\] INTERNATIONAL ECONOMICS - ECONOMIA INTERNAZIONALE](#)

[\[F7601M\] ECONOMIA DEL TURISMO](#)

[\[F7702M\] MARKETING E MERCATI GLOBALI](#)

[\[F8204B\] SCIENZE STATISTICHE ED ECONOMICHE](#)

### **[2961] - DIPARTIMENTO DI PSICOLOGIA**

[\[F5103P\] PSICOLOGIA DELLO SVILUPPO E DEI PROCESSI EDUCATIVI](#)

[\[F5104P\] PSICOLOGIA CLINICA E NEUROPSICOLOGIA NEL CICLO DI VITA](#)

[\[F5105P\] APPLIED EXPERIMENTAL PSYCHOLOGICAL SCIENCES](#)

[\[F5106P\] PSICOLOGIA SOCIALE, ECONOMICA E DELLE DECISIONI](#)

### **[2957] - DIPARTIMENTO DI SCIENZE ECONOMICO-AZIENDALI E DIRITTO PER L'ECONOMIA**

[\[F6302N\] MANAGEMENT E DESIGN DEI SERVIZI](#)

[\[F7701M\] SCIENZE ECONOMICO-AZIENDALI](#)

### **[2950] - DIPARTIMENTO DI BIOTECNOLOGIE E BIOSCIENZE**

[\[F0601Q\] BIOLOGIA](#)

[\[F0802Q\] BIOTECNOLOGIE INDUSTRIALI](#)



Dopo aver selezionato il Corso che ti interessa, clicca sul simbolo + (**Aggiungi**) se vuoi inserire un'attività (fig. 18) al tuo primo anno.

## Scelta degli Insegnamenti di: **MARIO ROSSI**

Questa pagina visualizza le attività didattiche tra cui scegliere suddivise per Percorso di Studio. A fianco di un'attività didattica possono essere elencate tra parentesi le attività raggruppate.

**Attività didattiche scelte**  
Non sono presenti attività già selezionate

**Attività didattiche selezionabili dal corso BIOLOGIA**

**PERCORSO COMUNE [ordinamento: 2008]**

Descrizione	Crediti Formativi	Aggiungi
[F0601Q068] ANALISI E GESTIONE BIOCENOSI	6	+
[F0601Q060] BIOCHIMICA DELLE PROTEINE	6	+
[F0601Q078] BIODIVERSITA' E BIOPROSPECTING	6	+
[F0601Q066] BIOGEOGRAFIA	6	+
[F0601Q059] BIOLOGIA COMPUTAZIONALE	6	+
[F0601Q082] BIOLOGIA DELLE INTERAZIONI ANIMALI	6	+
[F0601Q049] BIOLOGIA MOLECOLARE DEGLI EUCARIOTI	6	+
[F0601Q077] BIostatistica	6	+
[F0601Q073] CITOGNETICA	6	+
[F0601Q067] EMBRIOLOGIA	6	+
[F0601Q079] EVOLUZIONE DEI GENOMI ANIMALI	6	+
[F0601Q055] FISILOGIA E PATOLOGIA DELLO SVILUPPO	6	+

Fig. 18

Se invece non intendi aggiungere alcuna attività clicca «[Torna alla regola](#)» per ritornare nella pagina precedente.  
Se vuoi rivedere l'elenco dei Corsi di laurea magistrale da cui poter scegliere (fig. 19), clicca «[Cambia CDS](#)».

[F0601Q066] BIOGEOGRAFIA	6	+
[F0601Q059] BIOLOGIA COMPUTAZIONALE	6	+
[F0601Q082] BIOLOGIA DELLE INTERAZIONI ANIMALI	6	+
[F0601Q049] BIOLOGIA MOLECOLARE DEGLI EUCARIOTI	6	+
[F0601Q077] BIOSTATISTICA	6	+
[F0601Q073] CITOGENETICA	6	+
[F0601Q067] EMBRIOLOGIA	6	+
[F0601Q079] EVOLUZIONE DEI GENOMI ANIMALI	6	+
[F0601Q056] FARMACOLOGIA DEI CHEMIOTERAPICI	6	+
[F0601Q051] FISILOGIA MOLECOLARE DELLE PIANTE	6	+
[F0601Q085] FISIOPATOLOGIA CELLULARE	6	+
[F0601Q076] GENETICA DELLO SVILUPPO E DEL DIFFERENZIAMENTO	6	+
[F0601Q081] GENETICA MOLECOLARE UMANA	6	+
[F0601Q050] METODOLOGIE BIOCHIMICHE	6	+
[F0601Q052] MICROBIOLOGIA MOLECOLARE	6	+
[F0601Q089] NEUROSCIENZE	6	+
[F0601Q070] OMEOSTASI CELLULARE NEI TESSUTI SOMATICI E CELLULE STAMINALI	6	+
[F0601Q083] ONCOLOGIA MOLECOLARE E CELLULARE	6	+
[F0601Q061] PATOLOGIE DEL METABOLISMO	6	+
[F0601Q086] REGOLAZIONE GENICA E MALATTIA	6	+
[F0601Q091] STRESS ECOLOGY	6	+

Cambia CDS

Torna alla regola

Fig. 19



Se non intendi scegliere insegnamenti al primo anno e vuoi consultare gli insegnamenti offerti da altri Corsi dell'Ateneo al tuo secondo anno, clicca «Salta regola» (fig. 20).

## Scelta degli Insegnamenti di: **MARIO ROSSI**

Innanzitutto, se hai attività presenti nel libretto che è possibile considerare per soddisfare questa regola libera da offerta, ti verrà data la possibilità di selezionarle. Qualora la regola non sia ancora soddisfatta, ti verrà chiesto di selezionare un corso di studio e ti verranno mostrate tutte le attività didattiche ivi offerte suddivise per percorso di studio. Se la regola è opzionale, è possibile saltarla e passare direttamente alla successiva.

**NOTA BENE**  
L'utilizzo dei pulsanti del browser per andare avanti o indietro nel wizard può portare ad anomalie ed errori nella compilazione del piano. Attenersi alla navigazione proposta all'interno della pagina.

**Regola di Scelta - num.11 - Anno di Corso 1**  
*Se non hai completato le scelte nelle regole precedenti seleziona in questa regola gli insegnamenti offerti in Ateneo al tuo primo anno di corso.*

ATTIVITA' A SCELTA DELLO STUDENTE I ANNO - Scegli da 1 a 16 CFU dall'Offerta Didattica dell'Ateneo

- Scelta di attività didattiche dal libretto
- Scelta del corso di studio
- Scelta dell'attività didattica

Regola prec.

Salta regola

Aggiungi attività

**Dati del Piano di Studio in compilazione**  
Anno di offerta: 2019  
Anno del regolamento: 2019

Fig. 20

In questa maschera (fig. 21), cliccando «Aggiungi attività», accedi alla lista dei Corsi di laurea magistrale; selezionato un Corso, ti sarà possibile, cliccando su **+ Aggiungi**, inserire un insegnamento a scelta libera al tuo **secondo anno**. Se invece hai completato le scelte con le regole precedenti, clicca «Salta regola» per concludere la procedura.

» Piano Carriera » Scelta Attività Didattiche

## Scelta degli Insegnamenti di: MARIO ROSSI

Innanzitutto, se hai attività presenti nel libretto che è possibile considerare per soddisfare questa regola libera da offerta, ti verrà data la possibilità di selezionarle. Qualora la regola non sia ancora soddisfatta, ti verrà chiesto di selezionare un corso di studio e ti verranno mostrate tutte le attività didattiche ivi offerte suddivise per percorso di studio. Se la regola è opzionale, è possibile saltarla e passare direttamente alla successiva.

**NOTA BENE**  
L'utilizzo dei pulsanti del browser per andare avanti o indietro nel wizard può portare ad anomalie ed errori nella compilazione del piano. Attenersi alla navigazione proposta all'interno della pagina.

**Regola di Scelta - num.12** **Anno di Corso 2**

*Se non hai completato le scelte nelle regole precedenti seleziona in questa regola gli insegnamenti offerti in Ateneo al tuo secondo anno di corso.*

ATTIVITA' A SCELTA DELLO STUDENTE II ANNO - Scegli da 1 a 16 CFU dall'Offerta Didattica dell'Ateneo

- Scelta di attività didattiche dal libretto
- Scelta del corso di studio
- Scelta dell'attività didattica

Regola prec. Salta regola Aggiungi attività

**Dati del Piano di Studio in compilazione**  
Anno di offerta: 2019  
Anno del regolamento: 2019

Fig. 21

# Crediti sovranumerari

Puoi prevedere nel piano di studi attività in sovrannumero per un massimo di **16 crediti**.

La possibilità di conseguire crediti sovranumerari è finalizzata all'inserimento in carriera di crediti, già riconosciuti, acquisiti mediante il superamento di esami utili ai fini dell'**insegnamento** (percorsi FIT\*) oppure per le **attività trasversali offerte dall'Ateneo**, che saranno inseriti nel Supplemento al Diploma.

I crediti e le votazioni degli insegnamenti aggiuntivi non rientrano nel computo per la media dei voti degli esami di profitto ma sono registrati nella carriera del Corso di laurea magistrale.

Lo studente potrà richiedere l'inserimento, nel piano, dei crediti in sovrannumero riconosciuti, mediante **istanza scritta**, all'Ufficio gestione carriere, nei periodi di presentazione del piano di studi.

\*Percorsi FIT

Per informazioni dettagliate sui percorsi, consultare la pagina di Ateneo dedicata, al link <https://www.unimib.it/didattica/formazione-insegnanti-ed-educatori/percorso-24-cfu>, oppure scrivere a fit@unimib.it

Ultimate le scelte, clicca «Conferma Piano» (fig. 22) per confermare e registrare il piano. Gli insegnamenti scelti saranno inseriti nel tuo libretto appena il Consiglio di Coordinamento didattico del tuo Corso li avrà esaminati.

**ATTENZIONE:** Il piano lasciato in bozza non viene esaminato.

Stato: BOZZA

Tipo Piano: Piano Standard scelto via web  
Data ultima variazione: 16/01/2020  
Anno di offerta: 2019  
Anno del regolamento: 2019

Attività Didattiche - Anno di Corso 1

Codice	Descrizione
F9201P100	COGNIZIONE E LINGUAGGIO
F9201P008	DIRITTO DELL'INFORMAZIONE, DELLA COMUNICAZIONE E DELL'INFORMATICA
F9201P007	ERGONOMIA COGNITIVA
F9201P011	LABORATORIO DI COMUNICAZIONE VISIVA
F9201P025	STRUMENTI E APPLICAZIONI DEL WEB
F9201P202	PSICOLOGIA COGNITIVA PER LA COMUNICAZIONE
F9201P201	ELEMENTI DI INFORMATICA
F9201P027	GESTIONE DELLA CONOSCENZA

Attività Didattiche - Anno di Corso 2

Codice	Descrizione
F9201P004	COMUNICAZIONE VISIVA E DESIGN DELLE INTERFACCE
F9201P042	PROVA FINALE
F9201P040	TIROCINIO
F9201P212	CONSUMER PSYCHOLOGY
F9201P206	DATA VISUALIZATION
F9201P031	INFORMATION RETRIEVAL
F9201P070	ALTRE ATTIVITA'
F9101Q023	BUSINESS INTELLIGENCE (Corso: DATA SCIENCE [F9101Q])

Regola prec.

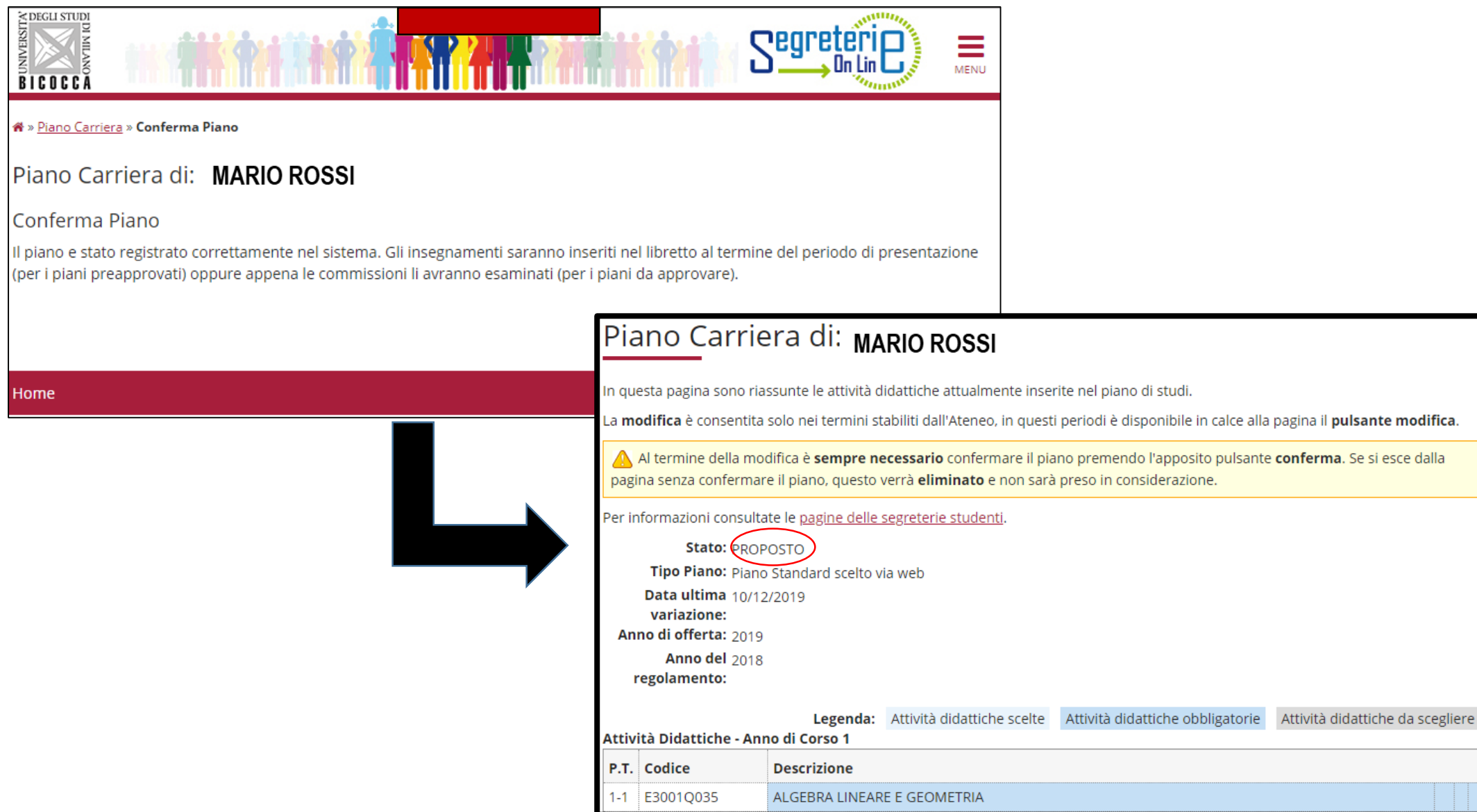
Annulla piano

Stampa Piano

Conferma Piano

Fig. 22

A questo punto il tuo piano viene registrato nel sistema e risulterà PROPOSTO (figura 23).  
**Per tutto il periodo di apertura dei piani ti è comunque consentito modificare gli insegnamenti selezionati.**



UNIVERSITÀ DEGLI STUDI DI MILANO  
BICOCCA

Segreteria On Line

MENU

» Piano Carriera » Conferma Piano

Piano Carriera di: **MARIO ROSSI**

Conferma Piano

Il piano è stato registrato correttamente nel sistema. Gli insegnamenti saranno inseriti nel libretto al termine del periodo di presentazione (per i piani preapprovati) oppure appena le commissioni li avranno esaminati (per i piani da approvare).

Home

Piano Carriera di: **MARIO ROSSI**

In questa pagina sono riassunte le attività didattiche attualmente inserite nel piano di studi.

La **modifica** è consentita solo nei termini stabiliti dall'Ateneo, in questi periodi è disponibile in calce alla pagina il **pulsante modifica**.

⚠ Al termine della modifica è **sempre necessario** confermare il piano premendo l'apposito pulsante **conferma**. Se si esce dalla pagina senza confermare il piano, questo verrà **eliminato** e non sarà preso in considerazione.

Per informazioni consultate le [pagine delle segreterie studenti](#).

Stato: **PROPOSTO**

Tipo Piano: Piano Standard scelto via web

Data ultima variazione: 10/12/2019

Anno di offerta: 2019

Anno del regolamento: 2018

Legenda: Attività didattiche scelte   Attività didattiche obbligatorie   Attività didattiche da scegliere

Attività Didattiche - Anno di Corso 1

P.T.	Codice	Descrizione
1-1	E3001Q035	ALGEBRA LINEARE E GEOMETRIA

Fig. 23

## PIANO PRE-APPROVATO:

Se preferisci presentare un piano pre-approvato, seleziona nella schermata iniziale GGGA-PREAPPROVATO (fig. 24), clicca OK e, a seguire, “Prosegui compilazione Piano Carriera” (figura 25).

Scelta degli Insegnamenti di: **MARIO ROSSI**

Sarà ora possibile scegliere gli insegnamenti da inserire nel proprio piano di studio. Al termine del periodo di presentazione, tutti i piani confermati verranno presi in considerazione.

Cosa sono i piani preapprovati e perché sceglierli

I piani *preapprovati* sono piani-modello che presentano una serie di opzioni per la attività a libera scelta **già validate**.  
I piani *preapprovati* non vengono inviati alle commissioni ma vengono **automaticamente approvati** al termine del periodo di presentazione, gli studenti che li scelgono avranno a disposizione gli esami nel libretto **immediatamente** al termine del periodo di presentazione del piano.  
Si consiglia di verificare la possibilità di personalizzare il proprio percorso di studi utilizzando un piano *preapprovato* e solo se questo non è possibile scegliere il piano *da approvare* che prevede opzioni per la attività a libera scelta su tutti i corsi dell'Ateneo. I piani da approvare verranno inviati alle competenti commissioni e lo studente dovrà attendere l'esito per avere a disposizione gli insegnamenti sul proprio libretto. Si ricorda che, finché è aperto il termine di presentazione dei piani, è comunque possibile modificare la propria scelta in qualsiasi momento.  
NB: alcuni corsi di studio **non prevedono** piani preapprovati.

Schema di piano

	Descrizione	Apri
<input type="radio"/>	GGG - DA APPROVARE Percorso: PERCORSO COMUNE	
<input checked="" type="radio"/>	GGGA - PREAPPROVATO Percorso: PERCORSO COMUNE	

OK

Fig. 24

La procedura di compilazione del piano **pre-approvato** è analoga a quella del piano da approvare, salvo che per la selezione degli insegnamenti a scelta libera dello studente. Con questo tipo di piano potrai conseguire i crediti a scelta libera scegliendo esclusivamente tra una serie di insegnamenti opzionali **già validati** dal Consiglio di Coordinamento didattico del tuo Corso. In questa regola puoi scegliere tra gli esami opzionali previsti dal Regolamento del tuo corso, che non hai scelto in precedenza, offerti al primo anno (figura 25).

## Scelta degli Insegnamenti di: MARIO ROSSI

Questa pagina consente di effettuare la selezione delle attività didattiche da inserire nella propria Scelta degli Insegnamenti. Vengono inoltre mostrate le attività già scelte e considerate valide per il conseguimento del titolo (non sovrannumerarie).

**NOTA BENE**  
L'utilizzo dei pulsanti del browser per andare avanti o indietro nel wizard può portare ad anomalie ed errori nella compilazione del piano. Attenersi alla navigazione proposta all'interno della pagina.

**Regola di Scelta - num.8 - Anno di Corso 1**  
*Il Regolamento didattico del Corso prevede 8 crediti a scelta libera dello studente. Se selezioni insegnamenti la cui somma supera 8 CFU, ti è consentito superare il limite di 8 per un massimo di 4 CFU. Utilizza questa regola per scegliere tra le attività offerte dal tuo Corso al primo anno. Se scegli un insegnamento di 6 CFU, puoi completare i CFU a scelta libera selezionando l'attività di "F9201P070 - ALTRE ATTIVITA", di 2 CFU, nella regola successiva. Se non selezioni alcuna attività in questa regola clicca "SALTA LA SCELTA" per proseguire la compilazione.*

Attività a scelta libera dello studente - PREAPPROVATO - 1° anno - Scegli da 1 a 12 CFU tra i seguenti esami

**Opzioni scegliibili dalla regola:**

- ☐ COMUNICAZIONE DIGITALE (F9201P200) - [ CFU: 6 ]
- ☐ MULTIMEDIA DATA PROCESSING (F9201P211) - [ CFU: 6 ]
- ☐ PSICOLOGIA COGNITIVA PER LA COMUNICAZIONE (F9201P202) - [ CFU: 8 ]
- ☐ SISTEMI INFORMATIVI (F9201P026) - [ CFU: 6 ]

CFU Min:  CFU Max:

Regola prec.Salta la SceltaRegola succ.

Fig. 25



In questa regola sono elencati gli insegnamenti previsti dal Regolamento didattico del tuo corso, da inserire come esami a libera scelta nel piano pre-approvato, al secondo anno (fig. 26). Tra essi figurano le “ALTRE ATTIVITA”, di 2 crediti, da selezionare con un esame di 6 crediti, in modo tale da raggiungere gli 8 crediti complessivi previsti per le attività a libera scelta, come da Regolamento didattico del Corso. Ricorda che puoi conseguire fino a 12 crediti (vedi slide n. 15).

## Scelta degli Insegnamenti di: **MARIO ROSSI**

Questa pagina consente di effettuare la selezione delle attività didattiche da inserire nella propria Scelta degli Insegnamenti. Vengono inoltre mostrate le attività già scelte e considerate valide per il conseguimento del titolo (non sovrannumerarie).

### **NOTA BENE**

**L'utilizzo dei pulsanti del browser per andare avanti o indietro nel wizard può portare ad anomalie ed errori nella compilazione del piano. Attenersi alla navigazione proposta all'interno della pagina.**

### **Regola di Scelta - num.9 - Anno di Corso 2**

*Utilizza questa regola per completare le scelte tra le attività offerte dal tuo Corso al secondo anno. Se non selezioni alcuna attività in questa regola clicca "SALTA LA SCELTA".*

Attività a scelta libera dello studente - PREAPPROVATO - 2° anno - Scegli da 1 a 12 CFU tra i seguenti esami

#### **Opzioni scegliibili dalla regola:**

- ☐ ALTRE ATTIVITA' (F9201P070) - [ CFU: 2 ]
- ☐ APPLIED SOCIAL COGNITION TO PUBLIC POLICIES (F9201P213) - [ CFU: 8 ]
- ☐ DATA SEMANTICS (F9201P208) - [ CFU: 6 ]
- ☐ DIGITAL MARKETING (F9201P207) - [ CFU: 8 ]
- ☐ INTELLIGENZA ARTIFICIALE (F9201P033) - [ CFU: 6 ]
- ☐ LABORATORIO DI PROGETTAZIONE II (F9201P038) - [ CFU: 6 ]
- ☐ PSICOLOGIA DELLE INFLUENZE SOCIALI (F9201P021) - [ CFU: 8 ]
- ☐ SISTEMI COMPLESSI: MODELLI E SIMULAZIONE (F9201P035) - [ CFU: 6 ]
- ☐ STRUMENTI DI INDAGINI PER LE ORGANIZZAZIONI E I MERCATI (F9201P019) - [ CFU: 8 ]
- ☐ UBIQUITOUS, PERVASIVE & CONTEXT-AWARE COMPUTING (F9201P210) - [ CFU: 6 ]
- ☐ VISUAL INFORMATION PROCESSING AND MANAGEMENT (F9201P209) - [ CFU: 6 ]

CFU Min:  CFU Max:

Regola prec.

Salta la Scelta

Regola succ.

Fig. 26



Puoi utilizzare questa regola per inserire, quali attività a libera scelta, gli insegnamenti in elenco, offerti dal tuo corso al secondo anno. Tali attività **NON** potranno essere anticipate.

*Se utilizzi questa regola, clicca "Regola succ."*

*Se non intendi selezionare alcuna attività, clicca "**Salta la scelta**" per concludere.*

### Scelta degli Insegnamenti di: MARIO ROSSI

Questa pagina consente di effettuare la selezione delle attività didattiche da inserire nella propria Scelta degli Insegnamenti. Vengono inoltre mostrate le attività già scelte e considerate valide per il conseguimento del titolo (non sovrannumerarie).

**NOTA BENE**  
L'utilizzo dei pulsanti del browser per andare avanti o indietro nel wizard può portare ad anomalie ed errori nella compilazione del piano. Attenersi alla navigazione proposta all'interno della pagina.

**Regola di Scelta - num.10 - Anno di Corso 2**  
*Utilizza questa regola per scegliere tra le attività previste dal tuo Corso al secondo anno, NON anticipabili.*

Attività a scelta libera dello studente - PREAPPROVATO - 2° anno - NON anticipabili - Scegli da 1 a 12 CFU tra i seguenti esami

**Opzioni scegliibili dalla regola:**

- ☐ APPLICAZIONI WEB: PROGETTAZIONE E SVILUPPO (F9201P215) - [ CFU: 6 ]
- ☐ LABORATORIO DI INTERACTION DESIGN (F9201P214) - [ CFU: 6 ]

CFU Min:  CFU Max:

Regola prec.Salta la SceltaRegola succ.

Fig. 27

**ATTENZIONE:** Al termine della compilazione è possibile ancora modificare la scelta dello schema di piano, optando per quello “da approvare”. Clicca sul pulsante “Annulla piano” e nella maschera successiva clicca “Modifica Piano” per ritornare alla maschera iniziale.

Per maggiori informazioni e per problemi di funzionamento della procedura online, puoi rivolgerti all’Ufficio gestione carriere dell’area di Scienze, all’indirizzo [segr.studenti.scienze@unimib.it](mailto:segr.studenti.scienze@unimib.it)


Ti invitiamo a consultare:

- il Regolamento Didattico del Corso, all’indirizzo <https://elearning.unimib.it/course/view.php?id=22204>
- il Regolamento studenti dell’Ateneo di Milano - Bicocca (in particolare l’art. 13 - Piano di studio), all’indirizzo [https://www.unimib.it/sites/default/files/allegati/regolamento\\_studenti\\_2019\\_con\\_decreto.pdf](https://www.unimib.it/sites/default/files/allegati/regolamento_studenti_2019_con_decreto.pdf)

Buono studio!



# A chi rivolgersi e per che cosa?



- **Segreteria Didattica**

La Segreteria Didattica fornisce servizi di supporto didattico e informativo agli studenti (orari delle lezioni, ricevimento docenti, calendario esami, piani di studio, laboratori).

Ricevimento: servizio fruibile previo appuntamento

e-mail: [segreteria.didattica@disco.unimib.it](mailto:segreteria.didattica@disco.unimib.it) - [segreteria.didattica.ttc@disco.unimib.it](mailto:segreteria.didattica.ttc@disco.unimib.it)

Telefono: 02 6448 7860 - 02 6448 7862

Per tutte le informazioni sulla didattica: <https://elearning.unimib.it/course/index.php?categoryid=3514>

# A chi rivolgersi e per che cosa?

- **Ufficio Gestione Carriere**

L'Ufficio Gestione Carriere si occupa della gestione amministrativa di tutta la carriera dello studente, dall'ammissione, ai rinnovi delle iscrizioni, al conseguimento del titolo. Si occupa inoltre del rilascio di certificazioni e del riconoscimento di titoli ed esami conseguiti presso altre sedi universitarie, anche estere.

Per quanto riguarda il piano di studi, l'Ufficio Gestione Carriere è la struttura competente a fornire assistenza agli studenti sugli aspetti tecnici del sistema di presentazione del piano in Segreterieonline.

Per informazioni di carattere amministrativo consultare la pagina <https://www.unimib.it/servizi/segreterie-studenti>

Per informazioni dettagliate sui piani di studio e i termini di presentazione per l'anno accademico consultare la pagina <https://www.unimib.it/servizi/segreterie-studenti/piani-degli-studi/area-scienze>

L'orario di ricevimento dell'Ufficio Gestione Carriere di Scienze (sportello 7 nell'**Edificio U17** - Piazzetta ribassata Difesa per le donne) è il seguente:

*lunedì dalle 13.45 alle 15.45*

*mercoledì e venerdì dalle 09.00 alle 12.00*

e-mail: [segr.studenti.scienze@unimib.it](mailto:segr.studenti.scienze@unimib.it)

**Non è previsto lo sportello telefonico.**